








## TASTENKOMBINATIONEN IN WINDOWS 8


(ÄLTERE VERSIONEN ZUM TEIL GLEICH) STRG = CTRL

STRG+A	Auswählen aller Elemente in einem Dokument oder Fenster
STRG+C	Kopieren eine ausgewählten (markierten) Elements
STRG+X	Ausschneiden des ausgewählten (markierten) Elements
STRG+V	Einfügen des ausgewählten (kopierten) Elements
STRG+nach rechts	Verschieben des Cursors an den Anfang des nächsten Wortes
STRG+nach links	Verschieben des Cursors an den Anfang des vorherigen Wortes
STRG+nach unten	Verschieben des Cursors an den Anfang des nächsten Absatzes
STRG+noch oben	Verschieben des Cursors an den Anfang des vorherigen Absatzes
STRG+ALT+TAB	Verwenden der Pfeiltasten zum Umschalten zwischen allen geöffneten APPS / Fenstern
STRG+Umschaltund einer Pfeiltaste	Markieren eines Textblocks
STRG+ESC	Öffnen des Startbildschirms
STRG+UMSCHLT+ESC	Öffnen des Taskmanagers
UMSCHALT+ENTF	Löschen des ausgewählten (markierten) Elements ohne vorheriges Verschieben in den Papierkorb

## KOMBINATIONEN MIT DER WINDOWS-LOGO-TASTE =

 + F1	Öffnen von Windows Hilfe und Support
	Aus- und Einblenden des Startbildschirms
 + D	Anzeigen und Ausblenden des Desktops
 + E	Öffnen von Computer
 + M	Minimieren aller Fenster
 + T	Umschalten zwischen APPS / Anwendungen auf der Taskleiste
 + Pause	Anzeigen des Dialogfeldes Systemeigenschaften = Infos zum Betriebssystem

## WEITERE TASTENKOMBINATIONEN

 + I	Tastenkombinationen ins Suchfeld eingeben zirka 22 Suchergebnisse werden angezeigt und können durchgesehen werden
WINDOWS - HILFE	Ist sehr nützlich, wenn man etwas sucht, aber nicht weiss, wie man zum entsprechende Resultat kommt - Ideenreichtum für die Anfrage ist oft gefragt